


REVISA TUS CALIFICACIONES EN BLACKBOARD LEARN ULTRA

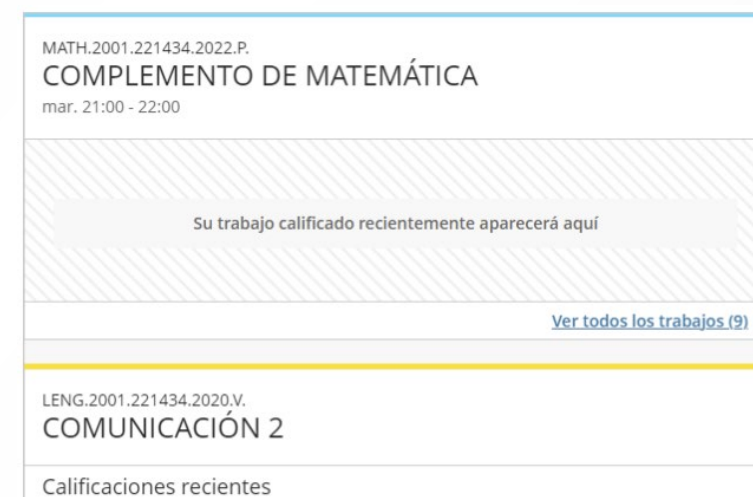
01

Ingresa al **Aula Virtual** y haz clic en **Calificaciones**.



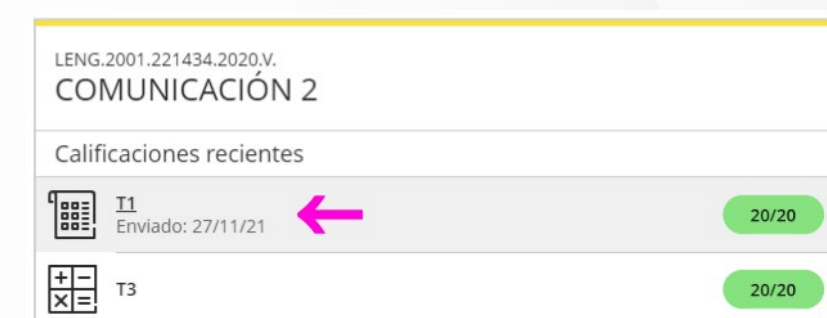
02

Aquí podrás ver la lista completa de **actividades disponibles**, **organizadas alfabéticamente** por el nombre del curso.



03

Ubica la actividad que deseas revisar. Podrás ver el nombre de la actividad, la fecha de envío y la calificación obtenida. Para ver más detalles e ingresar a revisar la actividad, haz clic en el **nombre de esta**.



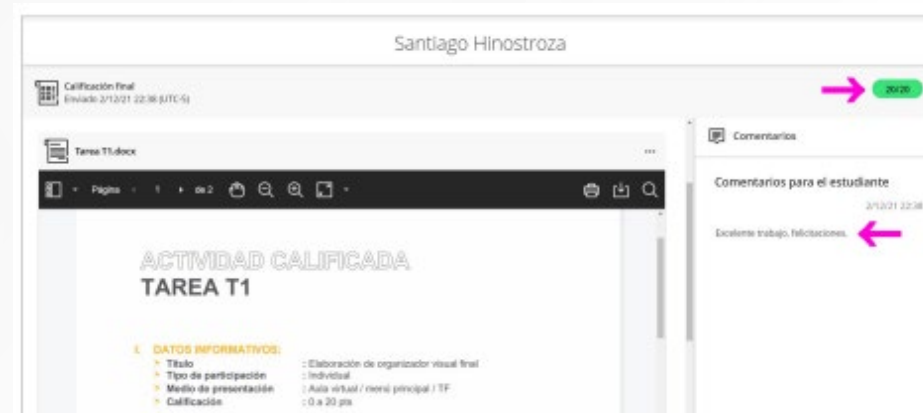
04

Si vas a revisar una actividad **tipo tarea**, deberás hacer clic en **Ver entrega**.



05

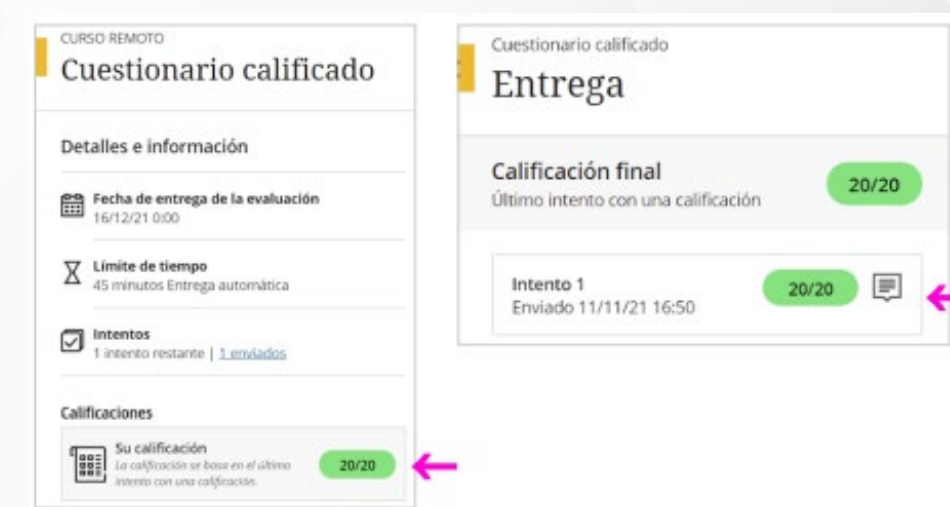
Podrás apreciar la **previsualización de la actividad, el comentario del docente y la calificación.**



Podrás ver la calificación de la **actividad tipo tarea** si tu docente publica las notas.

06

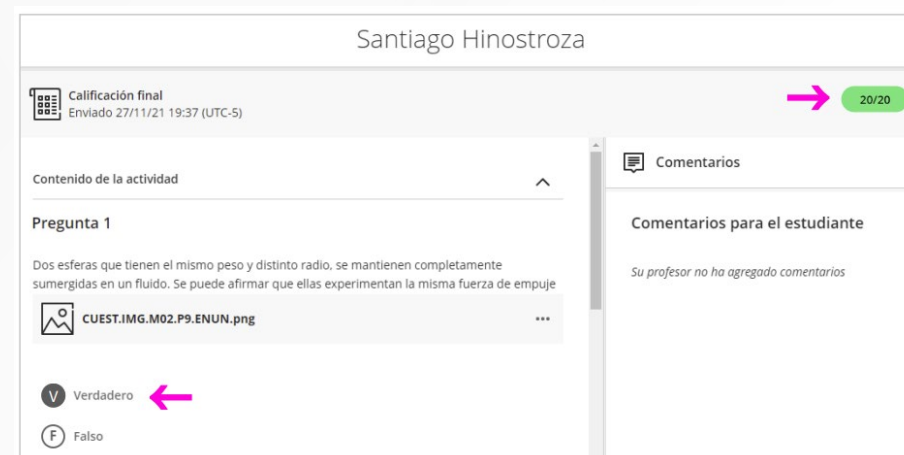
Si vas a revisar un **cuestionario**, deberás hacer clic en **Su calificación** y luego clic en el **intento desarrollado.**



La visualización de las **calificaciones en los cuestionarios** dependerá de la configuración de la actividad.

07

Podrás apreciar las **respuestas que marcaste** y tu **calificación obtenida**.



¿Tienes alguna consulta o incidente técnico en el Aula Virtual Blackboard?



Revisa todas las guías y tutoriales disponibles en nuestro website.

AQUÍ



Revisa nuestra preguntas frecuentes o contacta a un asesor de soporte en Contacto UPN.

AQUÍ