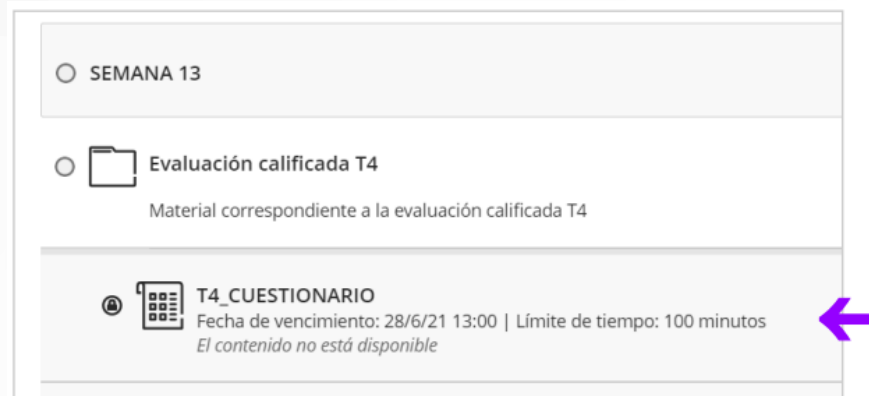


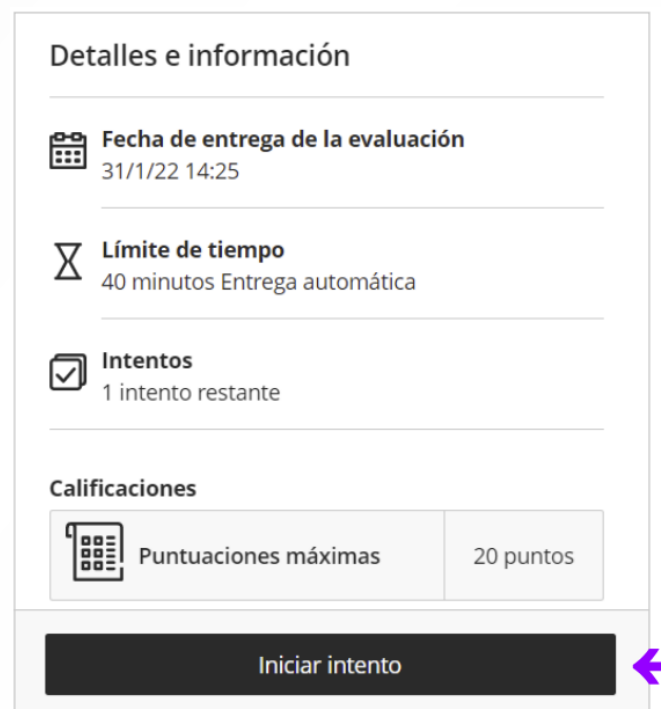
DESARROLLAR CUESTIONARIOS

Esta guía te muestra cómo realizar las **evaluaciones tipo cuestionario**. Este tipo de actividad se realiza en línea dentro del **Aula Virtual**.

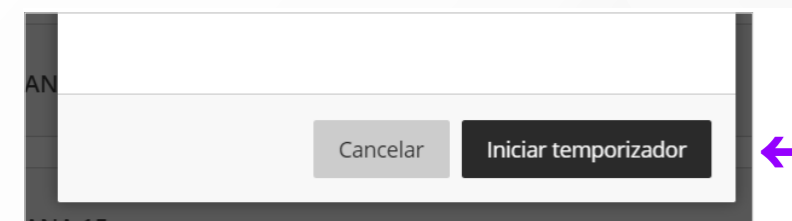
01 Ubica la evaluación tipo cuestionario en **Contenido del curso** y haz clic en el nombre para ingresar a la actividad.



02 Lee las **indicaciones** de la evaluación y haz clic en **Iniciar intento**.

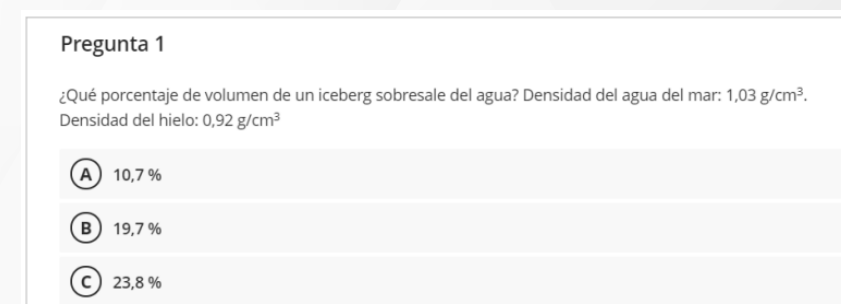



03 Si la evaluación tiene un **tiempo determinado**, haz clic en **Iniciar temporizador** para comenzar con el cuestionario.



Si un cuestionario tiene temporizador, el conteo regresivo se podrá apreciar en la **parte inferior de la pantalla**.

04 Procede a resolver el **cuestionario** y marca las respuestas haciendo clic en una de las **alternativas**.





05 Cuando termines de responder las preguntas, haz clic en **Enviar**.

Guardado por última vez 19:17:30 Guardar y cerrar Enviar

06 Haz clic nuevamente en **Enviar** para confirmar el envío del **cuestionario**.

Cancelar Enviar

07 Se generará un **código de confirmación** del envío del cuestionario, el cual llegará a tu correo electrónico. Si deseas puedes descargar el código haciendo clic en **Descargar**.

La entrega se realizó correctamente.

Fecha de entrega:
11/11/21 16:42

Número de confirmación:
6955e77acca6480ba0a15000f7b3e204


En breve recibirá una confirmación por correo electrónico.
También puede descargar el comprobante de entrega (.txt).

Cerrar Descargar

08

Tu cuestionario se habrá **enviado con éxito**. Según la configuración de la actividad podrás ver la calificación obtenida.

Calificaciones



Su calificación

La calificación se basa en el último intento con una calificación.

20/20

Si el cuestionario tiene más de un intento, podrás acceder nuevamente a realizar el cuestionario haciendo clic **Iniciar intento 2**.

¿Tienes alguna consulta o incidente técnico en el Aula Virtual Blackboard?



Revisa todas las guías y tutoriales disponibles en nuestro website.

AQUÍ



Revisa nuestra preguntas frecuentes o contacta a un asesor de soporte en Contacto UPN.

AQUÍ