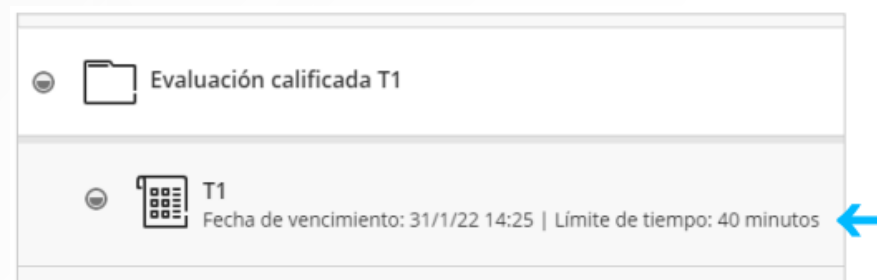


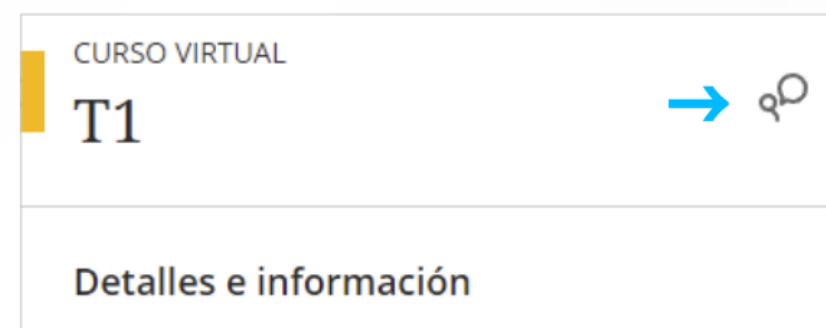
# CONVERSACIONES EN CLASE

La herramienta **Conversaciones de clase** se encuentra disponible en las actividades del curso y te permite compartir comentarios con tus compañeros de clase acerca de la actividad.

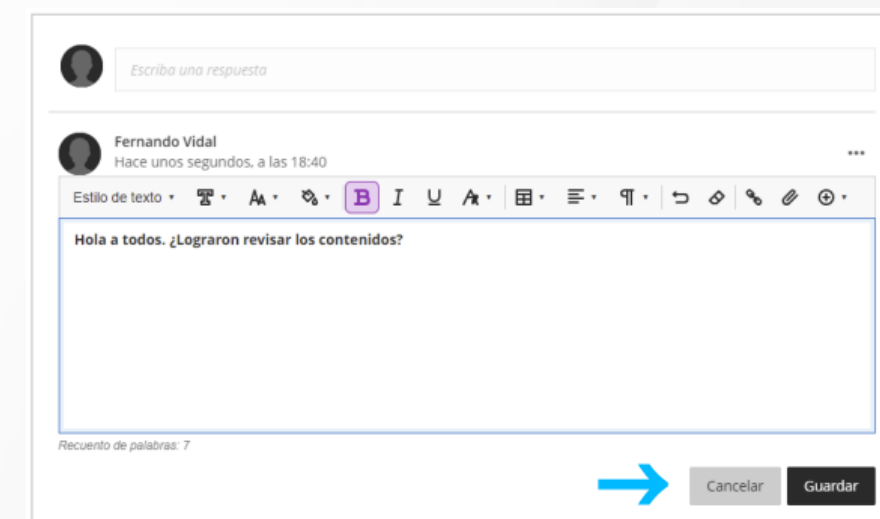
**01** Ingresa a tu curso y haz clic en el nombre de la actividad que vayas a desarrollar.




**02** Ubica y **haz clic en el icono**, situado en la parte superior para ingresar a las conversaciones de la clase.



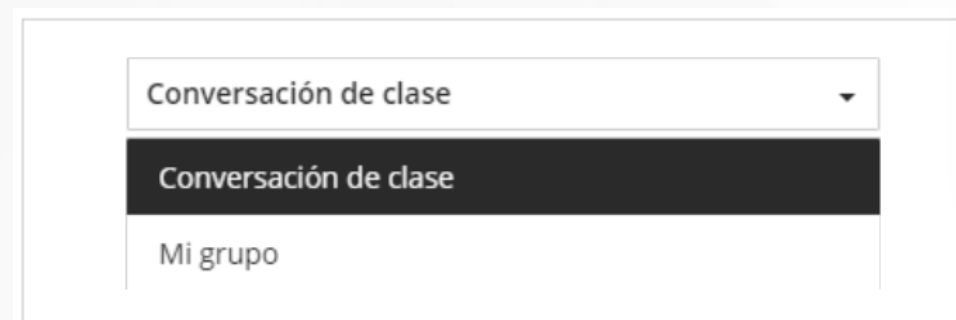
**03** En **Conversaciones**, ingresa el mensaje a publicar y haz clic en **Guardar**. Todos los integrantes del curso, incluido el docente, podrán ver tu mensaje. **Esta sección es libre y la participación es voluntaria.**





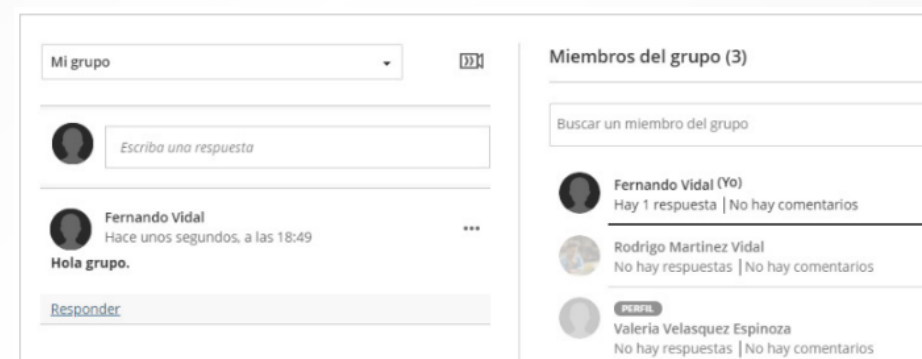
# 04

En caso tu actividad sea grupal, podrás ver en la parte superior de la ventana una **casilla para seleccionar** si deseas que tu comentario sea **para toda la clase** o **únicamente para tu grupo**.



# 05

Si seleccionas **Mi grupo**, podrás ver y agregar algún comentario a nivel de grupo. Los estudiantes que pertenezcan a otros grupos **no podrán ver tu mensaje**. Además, podrás ver a todos los miembros del grupo en la parte derecha.



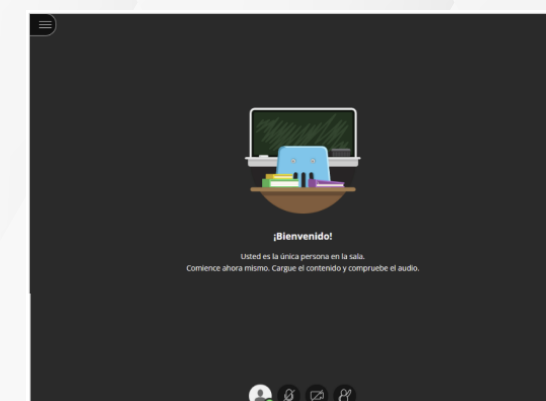
# 06

A **nivel de grupo**, también tienen disponible una sala de videoconferencia para que puedan reunirse en cualquier momento mientras la actividad se encuentre disponible. Para ingresar, debes hacer clic en el **ícono de cámara** ubicado en la parte superior.




# 07

Al ingresar a la sala de **videoconferencia** del grupo, todos los estudiantes tienen la posibilidad de participar con su micrófono y cámara y compartir contenido.



**Por el momento, las grabaciones para la sala de videoconferencia grupal no se encuentran disponibles.**



## IMPORTANTE:

- ✓ Esta herramienta estará disponible en las actividades del curso, solo si tu docente lo activa.
- ✓ Esta herramienta es un espacio de participación voluntaria y para que puedas colaborar con tus compañeros.
- ✓ Recuerda, todas las interacciones estarán registradas en el curso.

## ¿Tienes alguna consulta o incidente técnico en el Aula Virtual Blackboard?



Revisa todas las guías y tutoriales disponibles en nuestro website.

**AQUÍ**



Revisa nuestra preguntas frecuentes o contacta a un asesor de soporte en Contacto UPN.

**AQUÍ**

