

¿CÓMO INGRESAR A LAS CAPACITACIONES DE BLACKBOARD?

Las capacitaciones en el Aula Virtual se realizan en nuestra comunidad de Ayuda Blackboard. Conoce los pasos para acceder a las charlas en vivo.

01

Accede a **Mi Mundo UPN** e ingresa al Aula Virtual.



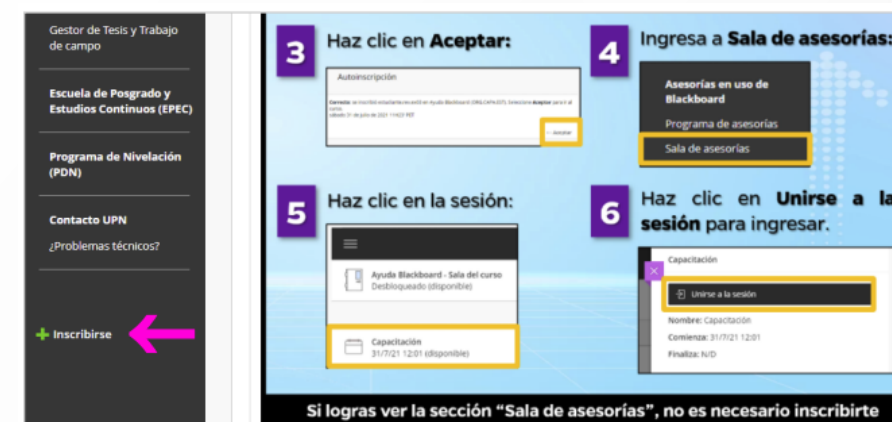
02

En la página principal ubica **el módulo de Orientación y Soporte** y haz clic en Capacítate en **Ayuda Blackboard**.



03

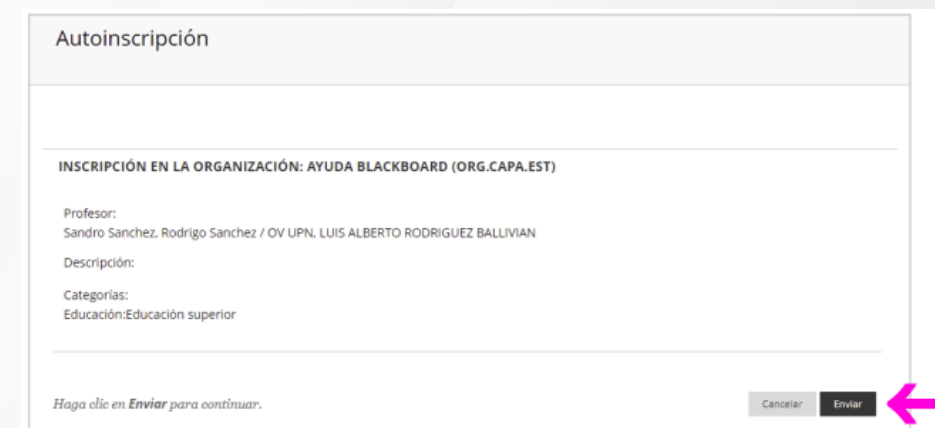
Haz clic en **Inscribirse**.




Solo debes inscribirte la primera vez que ingresas a la comunidad Ayuda Blackboard.

04

Haz clic en **Enviar** para completar tu inscripción.





05

Haz clic en **Aceptar** para ingresar a la comunidad.

Autoinscripción

Correcto: se inscribió n0012345 en Ayuda Blackboard (ORG.CAPA.EST). Seleccione **Aceptar** para ir al curso.
martes 30 de noviembre de 2021 22H06' PET

← Aceptar

06

En la comunidad ingresa a la **Sala de asesorías**.

Ayuda Blackboard (ORG.CAPA.EST)

Inicio

Asesorías en uso de Blackboard

Programa de asesorías

Sala de asesorías

Pregrado tradicional y Adulto trabajador (WA)

Ayuda Blackboard - Bienvenida

¿Cómo ingreso a las capacitaciones?

1 Haz clic en **Inscribirse:**

+ Inscribirse

2 Inscríbete haciendo clic en **Enviar:**

Enviar

07

Haz clic en la **sala del curso disponible**.

Blackboard Collaborate Ultra

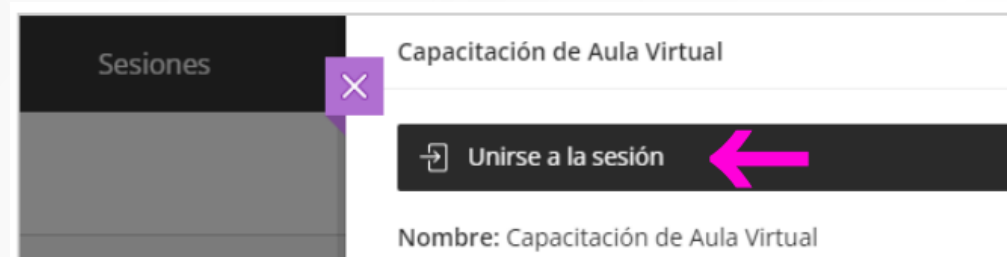
Sesiones

Ayuda Blackboard - Sala del curso Bloqueado

Filtrar por Todas las próximas sesiones

Capacitación de Aula Virtual

08 **Únete a la sala del curso** para ingresar a la capacitación en línea.



Participa de las charlas de orientación de acuerdo a tu disponibilidad y según el programa de asesorías.

¿Tienes alguna consulta o incidente técnico en el Aula Virtual Blackboard?



Revisa todas las guías y tutoriales disponibles en nuestro website.

AQUÍ



Revisa nuestra preguntas frecuentes o contacta a un asesor de soporte en Contacto UPN.

AQUÍ